

Envie de plus de visibilité et de vendre en ligne ? Inscrivez-vous sur la plateforme de vente en ligne du Brabant wallon :

‘www.shoppingenbw.be’

PLAN TARIFAIRE PLATEFORME NEARSHOP - COMMERÇANTS

DIFFÉRENTES FORMULES	FREE Activez votre page personnelle sur ce site	CITY Vendre un nombre illimité de produits sur ce site	WEB Créez votre site Web personnel et votre nom de domaine	MAX Créez votre boutique en ligne personnelle, dynamisez la boutique
Tarif mensuel	0 €/mois	1 €/mois	35 €/mois	69 €/mois
Frais d'activation	-	-	149 €	249 €
Durée du contrat minimum	-	12 mois	12 mois	12 mois

Si vous êtes intéressé(e) ou désirez plus d'informations :

Vincent Bultot

CEO & Founder of Nearshop

vincent@neashop.net

Tel : 0475/94.06.10

Comment inscrire sa boutique ?

Rendez-vous sur 'www.shoppingenbw.be', cliquez sur « **INSCRIRE SA BOUTIQUE** » dans le haut de l'écran.



Rechercher un produit, commerce, une marque

Accueil E-shop Marques Annuaire Evenements

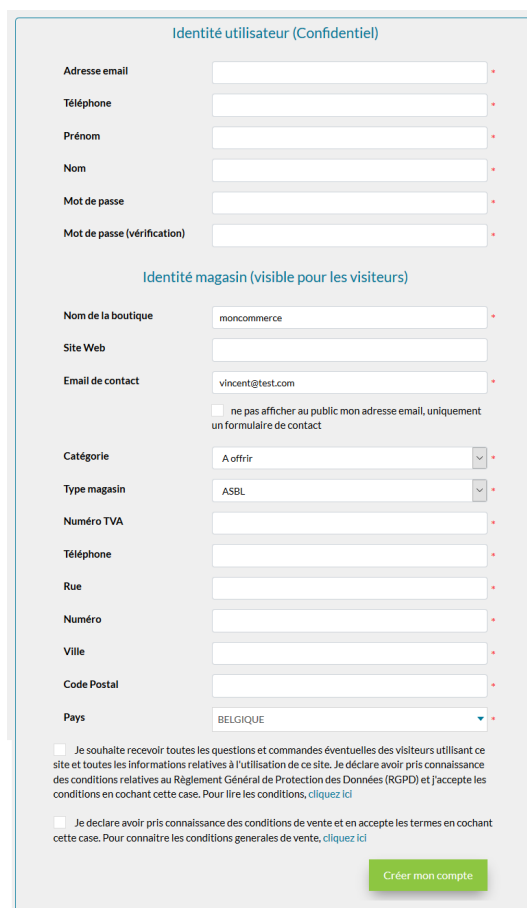
INSCRIRE SA BOUTIQUE

Complétez votre adresse mail, téléphone et le nom de votre boutique puis cliquez sur « **Je m'inscris gratuitement** » :



Adresse email Téléphone Nom de la boutique Je m'inscris gratuitement Voir nos plans tarifaires

Complétez le formulaire et cliquez sur « **Créer mon compte** ».



Identité utilisateur (Confidentiel)

Adresse email *

Téléphone *

Prénom *

Nom *

Mot de passe *

Mot de passe (vérification) *

Identité magasin (visible pour les visiteurs)

Nom de la boutique moncommerce *

Site Web *

Email de contact vincent@test.com *

☐ ne pas afficher au public mon adresse email, uniquement un formulaire de contact

Catégorie A offrir *

Type magasin ASBL *

Numéro TVA *

Téléphone *

Rue *

Numéro *

Ville *

Code Postal *

Pays BELGIQUE *

☐ Je souhaite recevoir toutes les questions et commandes éventuelles des visiteurs utilisant ce site et toutes les informations relatives à l'utilisation de ce site. Je déclare avoir pris connaissance des conditions relatives au Règlement Général de Protection des Données (RGPD) et j'accepte les conditions en cochant cette case. Pour lire les conditions, [cliquez ici](#)


☐ Je déclare avoir pris connaissance des conditions de vente et en accepte les termes en cochant cette case. Pour connaître les conditions générales de vente, [cliquez ici](#)

Créer mon compte

Confirmation de votre inscription

Nos équipes vérifient vos informations puis confirment la création de votre compte dans les 24 heures. Vous recevez en email de confirmation, votre boutique apparaît ensuite dans l'annuaire du site.

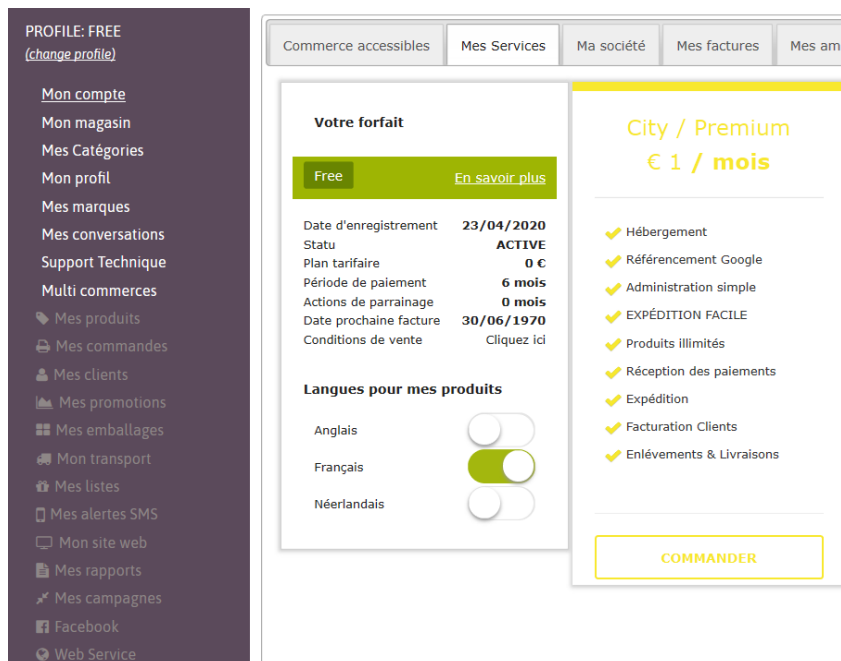
Gestion de votre boutique, e-commerce et support technique

Identifiez-vous en cliquant sur l'onglet de connexion  dans le haut de l'écran :



The image shows a login and registration interface. On the left, there is a form titled 'Adresse e-mail et mot de passe' with fields for 'Email:' and 'Mot de passe:'. Below these fields are buttons for 'S'identifier' (green), 'S'inscrire' (grey), and 'Mot de passe oublié?' (grey). At the bottom of this section, it says 'Vous êtes nouveau commerçant? Enregistrez-vous ici!'. On the right, there is a user profile dropdown menu showing 'Prénom Nom' and a list of options: 'Compte' (with a person icon), 'Commandes' (with a document icon), 'Liste d'envies' (with a heart icon), 'Ma Boutique' (with a gear icon), and 'Déconnexion' (with a door icon).

Une fois identifié, cliquez sur « **Ma boutique** », le menu suivant s'affiche :



The image shows a dashboard with a left sidebar menu and a main content area. The sidebar menu includes: 'PROFILE: FREE (change profile)', 'Mon compte', 'Mon magasin', 'Mes Catégories', 'Mon profil', 'Mes marques', 'Mes conversations', 'Support Technique', 'Multi commerces', 'Mes produits', 'Mes commandes', 'Mes clients', 'Mes promotions', 'Mes emballages', 'Mon transport', 'Mes listes', 'Mes alertes SMS', 'Mon site web', 'Mes rapports', 'Mes campagnes', 'Facebook', and 'Web Service'. The main content area has tabs: 'Commerce accessibles', 'Mes Services', 'Ma société', 'Mes factures', and 'Mes amis'. Under 'Mes Services', there is a section 'Votre forfait' with a 'Free' button and an 'En savoir plus' link. It lists details: 'Date d'enregistrement: 23/04/2020', 'Statu: ACTIVE', 'Plan tarifaire: 0 €', 'Période de paiement: 6 mois', 'Actions de parrainage: 0 mois', 'Date prochaine facture: 30/06/1970', and 'Conditions de vente: Cliquez ici'. Below this is a section 'Langues pour mes produits' with toggle switches for 'Anglais', 'Français' (which is checked), and 'Néerlandais'. To the right, there is a section 'City / Premium' with a price of '€ 1 / mois' and a list of benefits: 'Hébergement', 'Référencement Google', 'Administration simple', 'EXPÉDITION FACILE', 'Produits illimités', 'Réception des paiements', 'Expédition', 'Facturation Clients', and 'Enlèvements & Livraisons'. At the bottom right is a 'COMMANDER' button.

- **Mon compte** : sous « mes services », cliquez sur COMMANDER pour activer « CITY », l'e-commerce à 1eur/mois. Une fois votre paiement confirmé, les onglets « Mes produits », « Mes commandes », « Mes clients », « Mes promotions » et « Mon transport » seront activés, vous pourrez vendre immédiatement sur le site et bénéficier de nos tarifs de livraison exceptionnels
- **Mon magasin** : pour modifier vos heures d'ouverture, photo du magasin et vos conditions générales de vente
- **Mon profil** : décrivez ici l'activité de votre magasin
- **Mes marques** : ajoutez les marques avec lesquelles vous travaillez
- **Mes catégories** : activez les catégories de produits correspondant à vos produits. Vous ne trouvez pas de catégories correspondant à votre activité ? Faites le nous savoir via le support technique.
- **Support technique** : vous y retrouverez un formulaire de contact pour toute question et demande d'aide ainsi que des vidéos expliquant comment encoder vos premiers produits en 1 minute